


Lampadaire en rotin

fiche créative n° 1327





é ; le mieux est de

elles seront ainsi


e éponge imbibée d'un
marron sur les grands


oisgrâce à de la [colle](#)

m de la base du futur
enant, enfitez
orme au lampadaire.



Prenez six rangs de
ensuite six rangs de
(voir photo 5).
heures avant le travail.





Fond pour ouvrage en rotin VBS « Rond », Ø 25 cm

6,65 CHF

[Détails de l'article](#)

Quantité :

1

[Ajouter au panier](#)

Liste d'articles :

Réf.	Artikelname	Quantité
650885	Moelle de rotin VBS, ruban bleu, Ø 2 mm 125 g	1
240130	Polyphane pour abat-jour VBS, au mètre	1
706605-02	Soie de paille VBS, 50x70cm, 3 feuilles.Ivoire	1
686679	Set câble de branchement « E14 » pour lampadaire avec carcasse métal VBS	1
754415-16	Lasure pour bois, 50 mlChâtaigne	1
754415-18	Lasure pour bois, 50 mlBois d'ébène	1

Réf.	Artikelname	Quantité
750028-40	Peinture décorative Marabu, 50 ml Brun moyen	1
750028-73	Peinture décorative Marabu, 50 ml Noir	1
640145	Fil d'argent, Ø 0,6 mm, L 10 m	1
601108	Fil de nylon VBS, 100 m x 0,3 mm	1
650656-60	Bracelet en cuir rond, Ø 1 mm Brun	2
330350	Eponges à peindre VBS, 3 pièces	1
722025	Colle-vernis pour serviette VBS, brillant 250 ml	1
120340	Pinceau pour serviette VBS, plat	1
50500	Colle instantanée UHU	1